

Feuilles d'Automne (D)

Coupez et collez le prochain objet qui devrait apparaitre dans la suite.

1.



2.



3.




4.



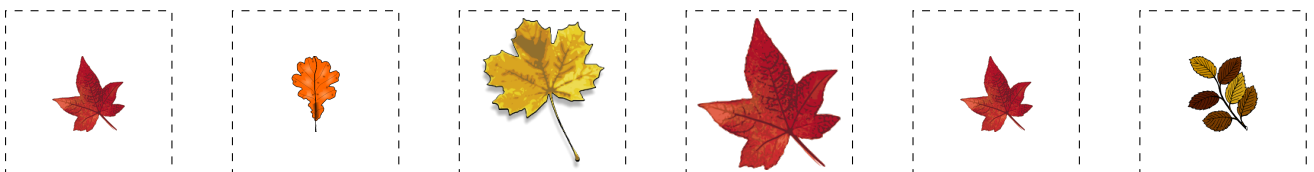
5.



6.



À découper



Images provenates de openclipart.org

Feuilles d'Automne (D) Réponses

Coupez et collez le prochain objet qui devrait apparaitre dans la suite.


1.



2.



3.




4.




5.



6.



À découper



Images provenates de openclipart.org