

Feuilles d'Automne (I)

Coupez et collez le prochain objet qui devrait apparaître dans la suite.

1.



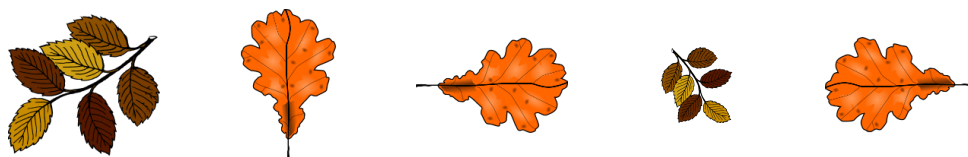
2.



3.



4.



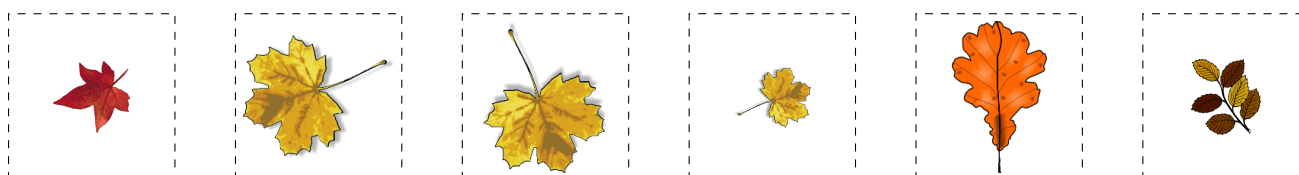
5.



6.



À découper




Images provenates de openclipart.org

MathsLibres.com


Feuilles d'Automne (I) Réponses

Coupez et collez le prochain objet qui devrait apparaître dans la suite.


1.




2.



3.



4.



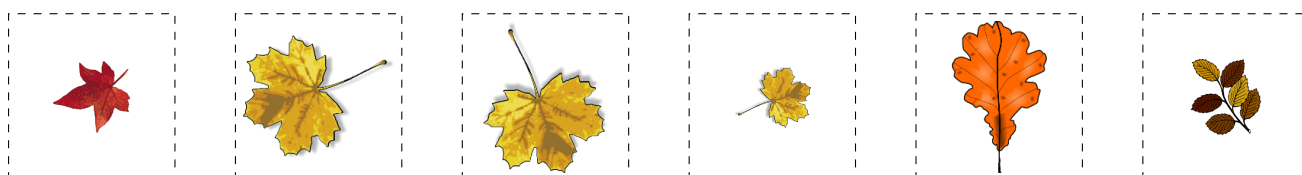
5.



6.



À découper



Images provenates de openclipart.org

MathsLibres.com